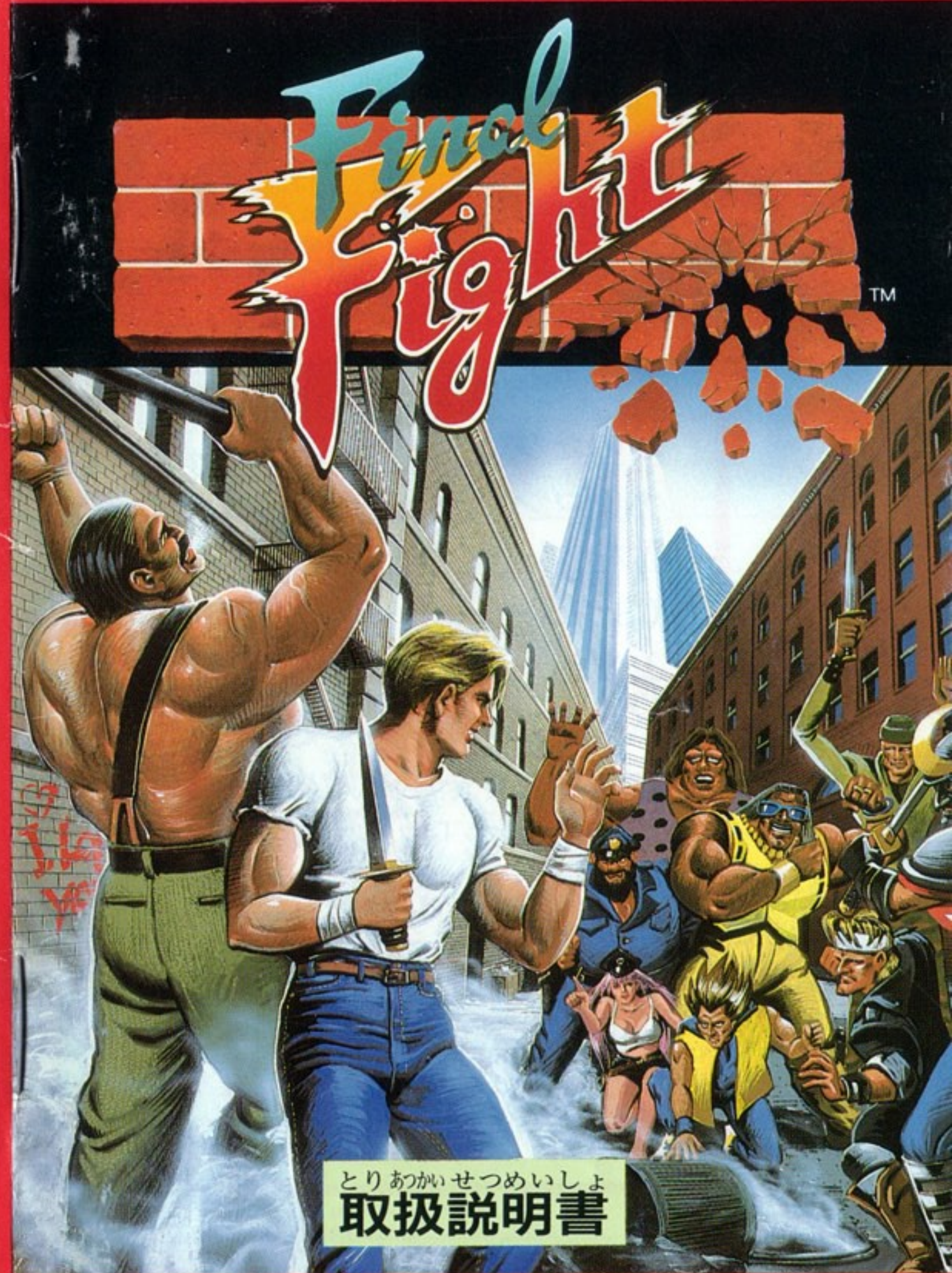


スーパーファミコン® は任天堂の商標です。

スーパーファミコン®



**CAPCOM®**



とりあつかいせつめいしょ  
**取扱説明書**

**SHVC-FT**

© 1990 CAPCOM ALL RIGHTS RESERVED.

**CAPCOM®**

videogameden



## ごあいさつ

このたびはスーパーファミコンカートリッジ「ファイナルファイト」(SHVC-F T)をお買い上げいただき、誠にありがとうございました。ゲームを始める前にこの「取扱説明書」をお読みいただき正しい使用方法でご利用ください。なお、この「取扱説明書」は大切に保管してください。



## もくじ

プロローグ	4
操作方法	6
ゲームスタート	6
ゲーム内容とコンティニュー	7
画面の見方	8
オプションモード	9
ファイナル ファイト アクション(技)	10
連続技	10
ジャンプ技	12
つかみ技	14
武器アイテム	16
アイテム技	17
必殺技	18
POWER UP ITEM	19
登場人物	21
ラウンド構成	26
知っていると得するゲームテクニック	29



超犯罪都市<sup>ちょうはんざい と し</sup> メトロシティ  
 ここには平和<sup>へい わ</sup>も秩序<sup>ちつじょ</sup>もない。  
 あるのは暴力<sup>ぼうりょく</sup>と死<sup>し</sup>だけだ。

市長<sup>し ちょう</sup>マイク・ハガーは  
 メトロシティを正義<sup>せいぎ</sup>ある町<sup>まち</sup>にするため  
 巨大な暴力<sup>きょだい ぼうりょく</sup>集団<sup>しゅうだん</sup>マッドギア<sup>マッドギア</sup>に<sup>てっていてき</sup>徹底的な  
 攻撃<sup>こうげき</sup>を加<sup>くわ</sup>えた。

だが<sup>かれ ま</sup> 彼<sup>かれ</sup>を待<sup>まち</sup>っていたのは  
 もっとも卑劣<sup>ひ れつ</sup>な報復<sup>ほうふく</sup>だった。

1990年<sup>ねん</sup>のことである・・・



「ん わたしだ マイク・ハガーだ！」  
 「へっへっへっ 市長<sup>し ちょう</sup>さんよ はじめて  
 お目<sup>め</sup>にかかるなあ。」

「おっと きつと後悔<sup>こうかい</sup>するぜ。なにせ  
 娘<sup>むすめ</sup>の命<sup>いのち</sup>がかかっているからなあ。」

「なに！ ジェシカ<sup>なに</sup>に何を<sup>なに</sup>した！」

「きさまは だれだ！」

「まあ あせるな。」

「そこにある TV<sup>テレビ</sup>をつければ わかるかもよ。」



「きさまあ〜」

「あんたは やりすぎた。町<sup>まち</sup>はいままでどうり  
 おれたちマッドギア<sup>す</sup>の好き<sup>す</sup>にさせてもらうぜ。」

「これ以上<sup>けいさつ</sup> 警察<sup>かいにゅう</sup>を介入<sup>かいにゅう</sup>させるなら  
 ジェシカ<sup>いのち</sup>の命<sup>いのち</sup>は ないとおもいな。」



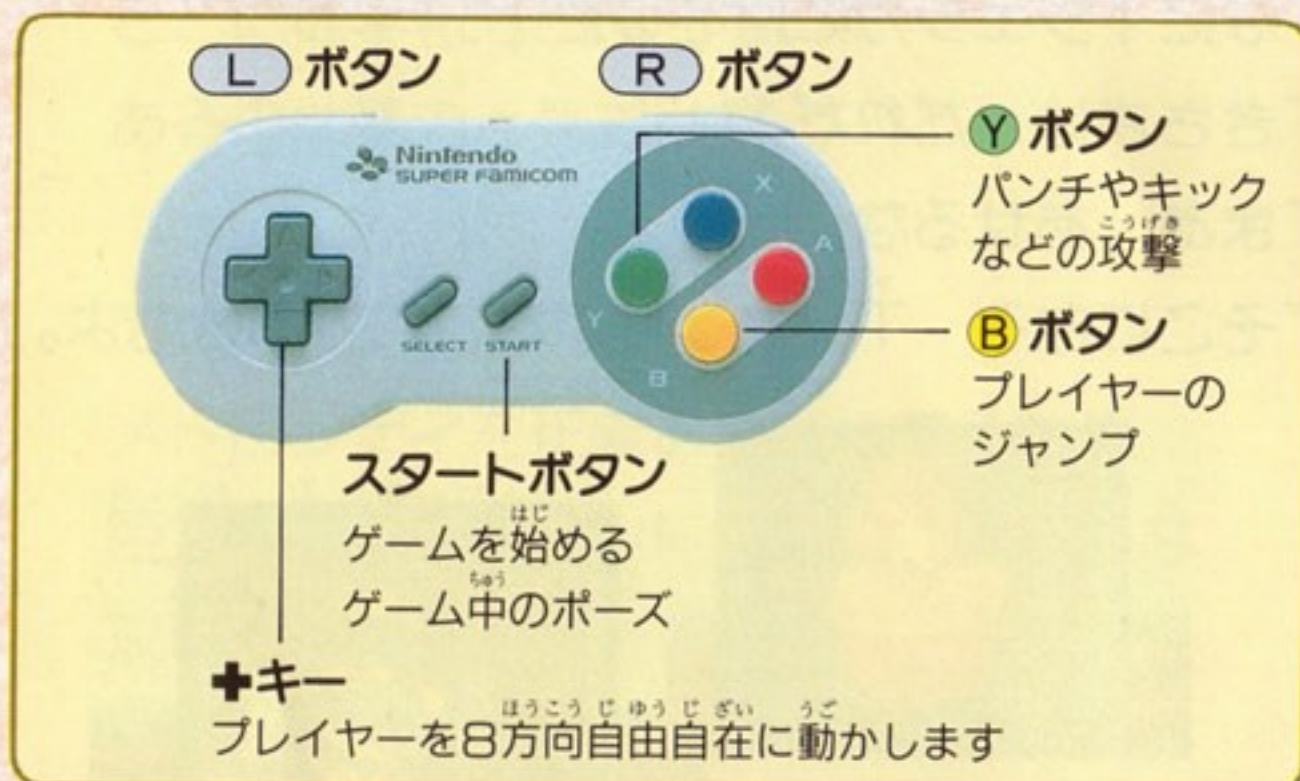
「なにっ！ ジェシカがさらわれただと！」

「なんと卑怯<sup>ひ きょう</sup>な！ マッドギアめ  
 おれが ぶつつぶしてやるぜ！」



このゲームは1人用です。本体のコントローラーコネクタにコントローラーを接続してください。

## ●基本の操作



※ボタンの操作はオプションモード(9ページ・エクストラジョイ)によって変えることができます。

## ゲームスタート

タイトル画面のときにスタートボタンを押すと、プレイヤーの選択画面に変わります。



タイトル画面

+キーで好きなプレイヤー(CODY・HAGGAR)を選び、スタートボタンを押してください。



プレイヤー選択

## ●ジェシカを救え!

メトロシティを中心に主人公はジェシカを救いにいきます。ラウンドは5つで構成されていて、各ラウンドの最後には、ボスが待っています。いろいろな敵をなぎ倒し、ジェシカを救え!



ジェシカがさらわれた!

## ●武器やアイテムを忘れるな!

街などにあるドラム缶・木箱・タイヤは、壊すことができます。壊すと中から武器やパワーアップアイテムがでできます。これらをうまく使ってクリアしましょう。



ドラム缶からアイテムがでてきた!

## ●ゲームオーバー・コンティニュー

残りのプレイヤーがなくなるとゲームオーバーとなり、コンティニュー画面が表示されます。TIMEが0になる前にスタートボタンを押すとコンティニューができます。コンティニューはCREDITの数だけです。



コンティニュー画面





① 現在のスコア

敵を倒したり、ラウンドクリアなどでスコアが入ります。

② プレイヤー残数

この数字が0のときにバイタリティーがなくなるとゲームオーバーです。

③ ハイスコア

一番高い得点が表示されます。

④ バイタリティーメーター

a. プレイヤーがダメージを受けたり、必殺技をつかうと、メーターが減ります。



b. バイタリティーの多さは色で表現しています。プレイヤーと敵が接触すると、敵の顔、名前、バイタリティーが表示されます。

⑤ タイマー

各ラウンドの残タイムの表示です。時間内にクリアしないとプレイヤーが1人減ります。

タイトル画面で(L)ボタンを押しながらスタートすると、オプションモードになります。+キーを上下に動かして、項目を選びます。ボタン操作で、数字を選択してください。EXITでメイン画面に戻ります。

OPTION MODE	
DIFFICULTY-a	04
DIFFICULTY-b	02
PLAYER	06
EXTEND	200000 EVERY
MUSIC	01
SOUND	1B
STEREO	ON
EXTRA JOY	OFF
EXIT	

オプション画面

1の桁 X=多 B=少  
10の桁 Y=多 A=少

● DIFFICULTY... a: ディフィカルティ... a

ゲームの全体の難度を 1 8  
8段階に変更できます。やさしい (ノーマル: 4) むづかしい

● DIFFICULTY... b: ディフィカルティ... b

タイマーのスピードに対する 1 4  
難度を4段階に変更できます。やさしい (ノーマル: 2) むづかしい

● PLAYER: プレイヤー

プレイヤー数を1~9人まで選択可能です。(ノーマル: 6人)

● EXTEND: イクステンド

プレイヤーの1UPを「100,000 ONLY、200,000 ONLY、ノーマル(100,000で1UPのち200,000ごとに1UP)、NOTHINGに」変更できます。

● MUSIC: ミュージック

ゲーム中の19種類のミュージックを聞くことができます。

● SOUND: サウンド

ゲーム中の53種類のサウンドを聞くことができます。

● STEREO: ステレオ

ステレオ音声をON又はOFFに変更できます。

Ⓢモノラルテレビではステレオを聞くことができませんのでご注意ください。(各テレビにあつた端子をお選びください。)

● EXTRA JOY: エクストラ ジョイ

必殺技をAボタン1つで操作できるようになります。ON又はOFFで変更できます。

● EXIT: エグジット

EXITの状態です。スタートボタンを押すと、オープニングデモに戻り、変更した設定でゲームを始めることができます。


ONの場合  
A ボタン  
OFFの場合  
(ノーマル)  
Y ボタン  
B ボタン



ジャブ



✦キーを入れることで背負い投げをすることができます。



せおな  
背負い投げ

ボディブロー



トルネードアッパー



れんぞくわざ  
連続技

Yボタンの連打で連続技になります

ボディブロー



✦キーを入れることでバックドロップをすることができます。

ハンマーナックル




バックドロップ



✦キーと、ボタンの組み合わせでできる  
アクションの一部を紹介!!  
君なりに工夫して技をあみだそう




## ジャンプキック1




すいしよく  
垂直ジャンプでキックだ!



## ジャンプキック2



よこ  
横っとびでキック!!



うえ  
上からヒザでアタック!!

## ジャンピングニーパット

## ジャンプ技

ちゅう  
Bボタンでジャンプ中に、+キーと  
こうげき  
Yボタンでジャンプ攻撃をします

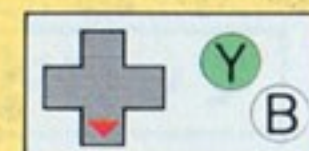
## ドロップキック



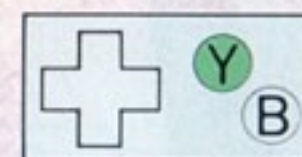

どこでもジャンプキック!!



## フライングボディアタック



むね  
でっかい胸でのしかかる!



あいて  
相手をつかんでから空中で  
くうちゅう  
Yボタンを押すと出来上り!!

## パイルドライバー


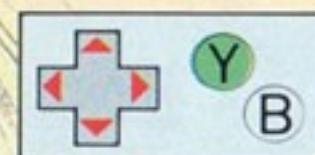




てき 敵にぶつかると、相手  
をつかむ。相手の背中  
がわ 側からぶつかると、無  
理やり前を向かせて、  
つかみかかるぞ！



せ お な  
背負い投げ



ひざ げ  
膝蹴り

わぎ  
つかみ技

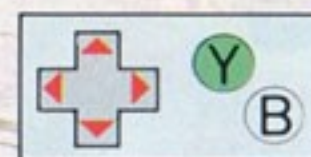
あいて 相手をつかんだ状態で Y ボタン又は  
+ キーとの組み合わせで攻撃します



てき 敵にぶつかると、相手  
をつかむ。相手の背中  
がわ 側からぶつかると、無  
理やり前を向かせて、  
つかみかかるぞ！



バックドロップ



ず っ  
頭突き



## 武器アイテム

武器アイテムは、道に落ちていたり、ドラム缶などの中に隠されていたり、敵から奪ったりします。

アイテムの近くに行くとYボタンを押すと、武器を持つぞ。落ちていた武器はどんどん使おう！

### ナイフ



ナイフの攻撃はプレイヤーによって違う。ナイフをうまく使いこなすと攻撃が有利になる。おいしいアイテムだ。

### 刀



切れ味がするどく攻撃力抜群！ぜひとも使いたい武器だ！

### 鉄パイプ



重そうで、使いにくそうだけど、ハガーが持つと似合ったりする……？




## ●ナイフをうまく使え！

コーディーのナイフ攻撃は、絶品の強さ、敵の近くでは切りつけ、離れていると投げる。さすが、ナイフの名手だけある！



アイテムをひろえ！



アイテム攻撃だ！



## アイテム技



## ●パイプで 大あばれ！

ハガーがナイフを使ったときは投げるだけ、ナイフはどうも使いにくそう。ここは一発、パイプで大暴れするしかないか！




ナイフは投げてしまう！



パイプで攻撃だ！



## ダブルキック



空中でキックを1発2発!!  
(必殺技の操作はオプションモードで切り換え可能)

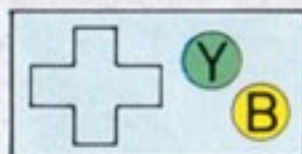
YとBを同時に押す



必殺技

YボタンBボタンを同時に押すと必殺技です

## ダブルラリアット



強烈ラリアットをダブルでくらわせ!!  
(必殺技を使うと少し体力が消耗する)

YとBを同時に押す



## POWER UP ITEM

FOODSは武器アイテムと同様、道に落ちていたりドラム缶の中などに隠されています。FOODSの近くにいてYボタンを押すと、拾って体力が回復します。













### FOODS(バイタリティー回復)

原始肉		ほぼ満タんに回復 (10,000点)	ハンバーガー		やくはんぶんかいふく 約半分回復 (5,000点)
ピザ		やくはんぶんかいふく 約半分回復 (5,000点)	カレーライス		やくはんぶんかいふく 約半分回復 (5,000点)
バナナ		やく 約 1/4 回復 (3,000点)	リンゴ		やく 約 1/4 回復 (3,000点)
ぶどう		やく 約 1/4 回復 (3,000点)	コーラ		やく 約 1/9 回復 (1,000点)
ビール		やく 約 1/9 回復 (1,000点)	ウイスキー		やく 約 1/9 回復 (1,000点)
ガム		やく 約 1/9 回復 (1,000点)	★バイタリティーが満タンの時は、得点になります。		



POINTS (得点となるもの)

ダイヤモンド		10,000点	金の延べ棒		10,000点
ネックレス		5,000点	ルビー		5,000点
ドルの札束		3,000点	コイン		3,000点
ラジオ		1,000点	帽子		1,000点
金槌		1,000点			



プレイヤー  
PLAYER

プロフィール オブ コーディー  
PROFILE OF CODY

■ コーディー(22)

1967年4月18日生まれ

身長: 182cm

体重: 85kg

好きな食べ物: ほうれん草・牛乳

けんかの天才。マーシャル  
アーツの使い手で、ナイフ

さばきの名手でもある。

恋人ジェシカをさらわれた。



プレイヤー  
PLAYER

プロフィール オブ ハガー  
PROFILE OF HAGGAR

■ ハガー(46)

1943年9月3日生まれ

身長: 202cm

体重: 121kg

好きな食べ物: ハンバーグ  
カレーライス

もともとストリートファイター  
で、いまはメトロシティの市長  
をしている。バックドロップ、  
パイルドライバーなどのプロレ  
ス技を得意にしている。





## マッドギアのBOSSたち

### ラウンド ROUND 1 ボス

#### ■DAMND(ダムド)

身長：218cm

体重：201kg

好きな食べ物：ストロベリー  
サンデー

いわゆる情報屋。自分の  
部下をこき使い、いたる  
ところに情報網を持って  
いる。



### ラウンド ROUND 2 ボス

#### ■SODOM(ソドム)

身長：190cm

体重：98kg

好きな食べ物：スシ・ゲイシャ

地下プロレスのプロモー  
ター。たまに自らも出場  
して、無敵を誇っている  
大の日本かぶれ。



### ラウンド ROUND 3 ボス

#### ■EDI・E(エディ・イー)

身長：204cm

体重：145kg

好きな食べ物：

血のしたたるステーキ

メトロシティの悪徳ポリ  
ス。ポリスとは名ばかり  
で、暴力集団まがいの事  
をしている卑怯者だ。



### ラウンド ROUND 4 ボス

#### ■ABIGAIL(アビゲイル)


身長：238cm

体重：265kg

マッドギア随一の怪力男。  
力比べでは今まで負けた  
事がない。ただ頭のほう  
はちょっと……







## マッドギアの連中



### ■J(ジェイ)

身長: 181cm 体重: 78kg

何を考えているかわからない、自閉症ぎみの男。だがスピードだけは結構ある。サラダなどの健康的な食品を妙に好む。

### ■ANDORE Jr.(アンドレ ジュニア)

身長: 229cm 体重: 232kg

小さいときから兄のプロレスの練習相手になっていたため、必然的にプロレス技を身につけてきた。「いつか兄より強くなってやる」と、現在修業中。



### ■BILL BULL(ビルブル)

身長: 195cm 体重: 212kg

彼の好きな飲み物、ソース・ショーユ・マスタード・ラー油・ドレッシングをブレンドしたオリジナルカクテルだ。最近太り過ぎを気にしてか、ダイエットをしている。



### ■POISON(ポイズン)

身長: 175cm 体重: 52kg ニューハーフ

B88・W66・H89。ロサンゼルスで育つ。美容のためにも闘いはやめられないと彼等は考える。フライドポテトが好物。

### ■HOLLY WOOD(ハリウッド)

身長: 202cm 体重: 85kg

歌とダンスが得意なことから、ハリウッドというあだ名がついた。ナイフを使ったバイオレンスな殺しが大好き。



### ■AXL(アクセル)

身長: 193cm 体重: 90kg

バイクが大好き。仲間と一緒に爆走してはたむろしている。最近凝っているのは、メーディンジャパンの「テッコツイン」リョー。



### ■BRED(ブレッド)

身長: 178cm 体重: 70kg

通称「ポルちゃん」。性格は悪くないのだが、いつもトラブルに巻き込まれるタイプだ。車が大好き。





# こうせい ラウンド構成

## ラウンド ROUND 1・2



ダムドを追いつめたが...



電車の中まで敵がいる!

スラム街から闘いは始まる。ジェシカを連れ去ったダムドを追いつめるが、ジェシカは、すでに移されたあとだった。

闘場は地下鉄に移る。マッドギアの地下プロレス場を発見するが、そこには、血に鍛えた二刀流のサムライ“ソドム”が待っていた……!

## ボーナスステージ 1

くるまこわ  
車壊し



プレートにジャパン?  
もしかして、ジャパンバッシング

はじめのボーナスステージは“車壊し”。3つのポイントを時間内にたたき壊すとパーフェクトでボーナス点が入る。下に落ちている武器を使ってもいいし、とにかくたたきまくろう!

## ラウンド ROUND 3



熱気ムンムンのプロレス会場!

情報収集の為に、ウエストサイドへ向かった。この酒場をマッドギアの連中が溜り場になっている。この地区の警官であるエディは、なんとマッドギアに手を貸す悪徳ポリスだったのだ。エディの拳銃が君を襲う!!

## ラウンド ROUND 4



朝日を背に闘い続ける!

海岸線にさしかかったとき、またしてもマッドギアの配下に攻撃を受ける。この地区のボス・アビゲイルは我々を倒し、地位を手に入れたらしいが……



## ボーナスステージ 2

### ガラス割り



気合いを込めて  
ぶっこわせ!

次のボーナスステージは、  
“ガラス割り”。何枚もなら  
べてあるガラスをたたき割  
れ! ガラスの中心をたたか  
ないとちょっと苦労するか  
な? これもおなじく時間内  
に全て割るとパーフェクト  
でボーナス点が入る。

## ラウンド ROUND 5



はたして黒幕とは?

アップタウンは経済の中心地。ここにマッドギアの  
黒幕の企業があるらしい。マッドギアの連中が襲つ  
てくる! 間違いない、このビルの最上階にジェシカ、  
そして、最後の敵がいる……。

真のファイナルファイトはこれからだ!!

知ってる  
とく  
得する  
ゲームテクニック

### ●まとめて敵をぶっ飛ばせ!

敵をまとめて倒す!!  
これを有効に利用し  
て、できるだけバイ  
タリティを大切にし  
よう!

また、投げとばした  
敵を他の敵にぶつけ  
て、まとめて倒すこ  
ともできる!!  
敵を一方に投げとば  
し敵を集めて攻撃を  
するなんてのも有効  
かな?



3人まとめてパンチ!



敵がいるところへ投げると?



## ●ピンチに陥ったら？

プレイヤーがピンチに陥ったら迷わず必殺技！  
少々体力が減っても気にしない！

敵にやられて倒れた時やつかまった時など、**Y**ボタンか**B**ボタンを連打すると、すばやく立ち直れるぞ!!



おこったぞ〜!



はやく立ち上がれ!

## ●技を有効に使い、 自分なりのパターンを作ってみては!

コーディーの場合、敵をつかまえたら、ただ投げるだけでなく、そのまえに膝蹴りを2発当て、フィニッシュに投げなど攻撃の組み合わせを使いこなせば、敵にかなりのダメージを与えられるぞ!  
ハガーの頭突きからのパイルドライバーは強烈だぞ!!



まだ逃さないぜ!



これでフィニッシュ!

## (使用上の注意)

- ご使用後はACアダプタをコンセントから必ず抜いておいて下さい。
- テレビ画面からできるだけ離れてゲームをして下さい。
- 長時間ゲームをする時は、健康のため、約2時間ごとに10分〜15分の小休止をして下さい。
- 精密機器ですので、極端な温度条件下での使用や、保管及び強いショックを避けて下さい。また絶対に分解しないで下さい。
- 端子部に手を触れたり、水にぬらすなど、汚さないようにして下さい。故障の原因となります。
- シンナー、ベンジン、アルコール等の揮発油でふかないで下さい。
- スーパーファミコンにプロジェクションテレビ（スクリーン投影方式のテレビ）を接続すると、残像現象（画面ヤケ）が生ずるため、接続しないで下さい。

### おこわり

商品の企画・生産には万全の注意を払っておりますが、万一誤動作等を起こすような場合がございますが、弊社まで御一報ください。  
尚、ゲーム内容についてのお問い合わせにはおこたえできませんのでご了承ください。

## 株式会社 カ下コ下

本社 大阪府中央区大手通1-4-12 〒540  
東京支店 東京都渋谷区広尾1-3-18 〒150  
☎03(3440)5479  
サービス センター 松原市上田8丁目15-12 〒580

FOR SALE and USE IN JAPAN ONLY  
本品の輸出、使用営業及び賃貸を禁じます。