

FOR SALE and USE IN JAPAN ONLY



株式会社 パック・イン・ビデオ

〒104 東京都中央区銀座6-13-16 銀座ウォールビル 6 F

TEL 03-5565-8732

videogameden



©1991 メイフソフトウェア
©1991 PACK-IN-VIDEO CO., LTD.

このたびはパック・イン・ビデオのHuCARD、“パワーゲイト”を

お買い上げいただき、誠にありがとうございました。

ご使用の前に、取扱い方、使用上の注意等、この「取扱説明書」をよくお読みいただき、正しい使用方法でご愛用ください。なお、この「取扱説明書」は大切に保管してください。

1 精密機器ですので、極端な温度・湿度条件下での使用や保管、および強いショックを避けてください。また、カードを無理に折り曲げたりしないでください。

2 端子部に触れたり、水にぬらす等して汚さないでください。故障の原因となります。

3 端子部が、もし汚れたときは、やわらかいガーゼ、またはエチルアルコール（消毒用アルコール）を染み込ませたガーゼで軽くふいてください。

4 テレビ画面からは、できるだけ離れて（2メートル程度）プレイしてください。

5 長時間プレイする場合は、健康のため、1時間ごとに5～10分の小休止をとってください。



※リセット方法

ゲーム中にRUNボタンを押しながらSELECTボタンを押すと、ゲームを最初からやりなおすことができます。

HuCARDはH-E^{sen you}専用のゲームカードです。

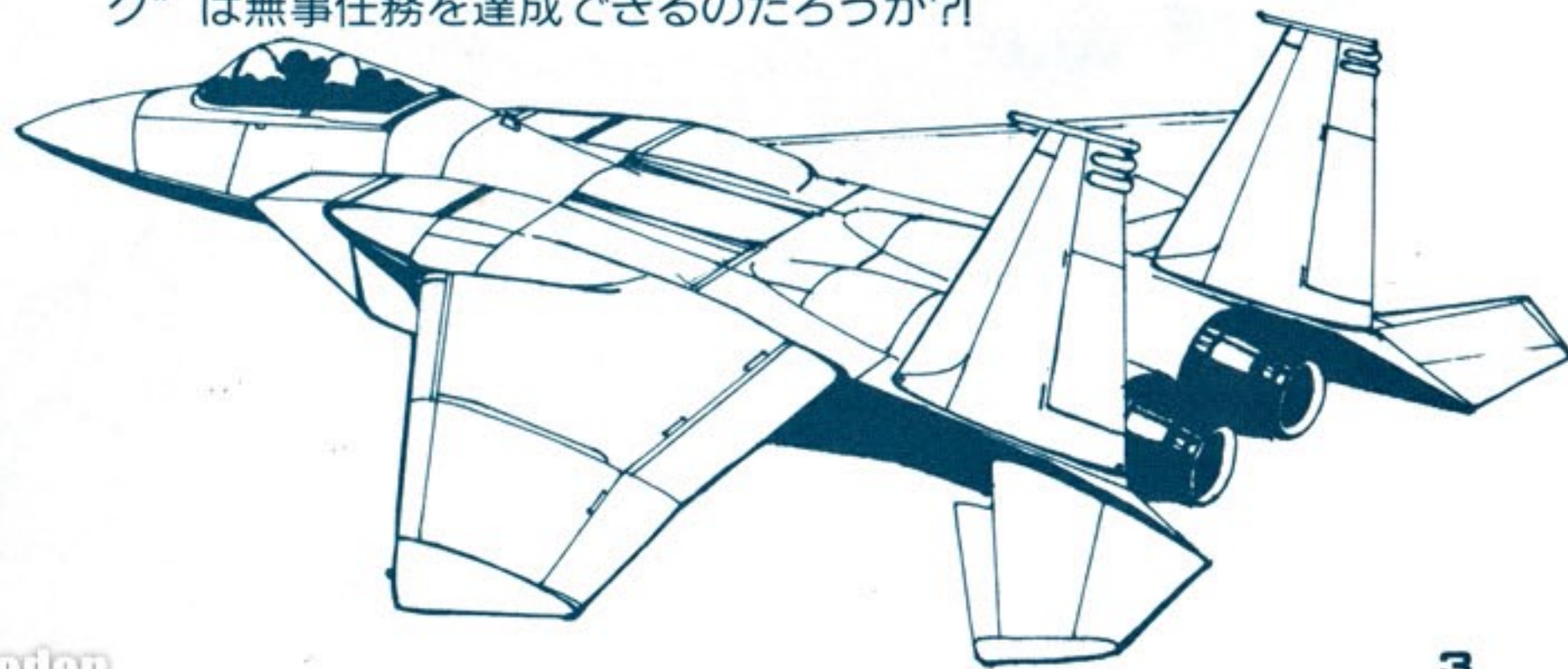
※品質には万全を期していますが、万一製品に当社の責任による不都合がありました場合、新しい製品とお取りかえいたします。それ以外の責任はご容赦ください。※このソフトを当社に無断で複製すること、及び賃貸業に使用することを禁じます。

POWER GATE

ストーリー

STORY


“羽の生えたサメ・フライングシャーク”、と呼ばれる名パイロット、J・ビーンとナビゲーターのH・ジャック。2人は日夜、領空侵犯機の迎撃、人命救助と多忙の日々を送っていた。そんなある日、2人に国防長官から極秘指令がくだった。その内容は、ザハン国での電子核ミサイル実験を偵察することだった。2人は単独でマドリー空軍基地を後にする。はたして“フライングシャーク”は無事任務を達成できるのだろうか?!




6つのミッションを遂^{すい}

プレイヤーはJ・ビーンとH・ジ
ヤックの乗る最新戦闘機を操作して、
数々のミッションを遂行しよう！

最終目的はザハン国の電子核ミサ
イルの破壊だ!! しかし、その前に
は、大型空母の撃退、人命救助とい
った困難なミッションがキミを待ち
受けているぞ！



行^{こう}せよ!!



ド派手な攻撃を繰り出せ!!

2人の搭乗する最新戦闘機。通常はバルカン砲しか装備されていないが、多数のアイテムを取ることで、より強力な戦闘機となっていく。強力なハードミサイル、敵を追尾するロックオンといった特殊アイテムを駆使して、強力なザハン国の防衛線を突破していけ。そして、電子核ミサイルを破壊するのだ！

★基本操作

▽ゲームのはじめかた

タイトル画面のときに、ランボタンを押すとゲームがはじまります。

▽ゲームのルール

『パワーゲイト』はダメージ制のシューティングゲーム。スタート時、持ち機は3機。ライフゲージが0になると1機うしないます。自機は20000点と50000点で1機増えて、あとは50000点ごとに1機ずつ増えます。

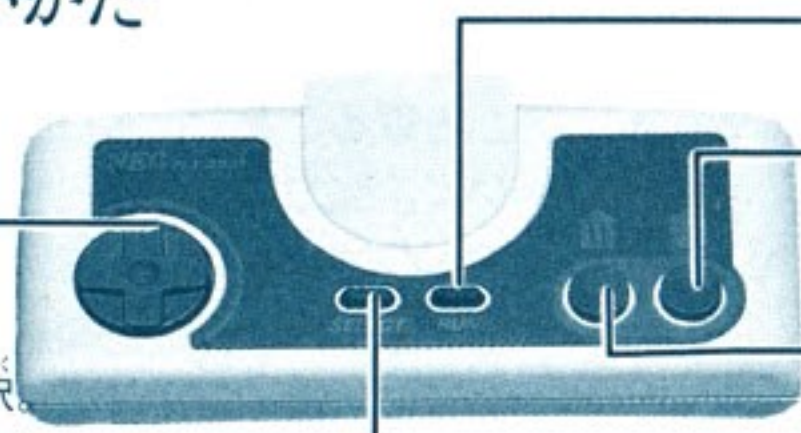
▽コンティニューについて

ゲームのコンティニューは5回までです。コンティニューすると、ゲームオーバーとなったステージの最初からスタート。コンティニューすると、階級ごとに与えられる装備はなくなってしまいます。

▽パッドの使いかた

十字キー
自機の移動。


セレクトボタン
バックファイヤー。
特殊アイテムの選択。



ランボタン
ゲームのポーズ。

①ボタン
弾発射。対地弾の発射にも使用。

②ボタン
特殊アイテムの使用。



▽画面のみかた

ゲーム画面

スコア

ポイント

現在プレイ中のステージでの取得点数。ステージクリアのとき、規定の点数以上を取っていると昇進します。

ライフゲージ


このライフゲージが0になると自機を1機うしないます。

プレイヤー

残機数

特殊アイテム

取得した特殊アイテム。セレクトボタンで選択して、②ボタンを押すことで表示中のアイテムを使えます。



昇進画面

ステージクリアの時点で規定の点を取っていると、プレイヤーは昇進します。昇進すると階級に応じたアイテムが与えられます。規定の点数に満たなかった場合は、昇進できません。

昇進
大佐



撃墜
1000

昇進
67000

x0 x3 x2 x2 x0 x0

撃墜点数

ステージクリア時の点数が、この点数より下だと昇進できません。

与えられる特殊アイテム

階級に応じて供給される特殊アイテムが表示されます。アイテムは次のステージから使えます。

★アイテム

赤色の敵を倒すと、アイテムが出現します。基本アイテムは取ると効力を発揮。特殊アイテムはストックされ、セレクトボタンで選択、②ボタンで使います。セレクトボタンを押すとうしろから出るバックファイアでも敵を撃破できます。

基本アイテム



スピードアップ

移動スピードが速くなる。最高4段階までアップする。



スピードダウン

移動スピードが1段階下がる。バッドアイテム。



ノーマル弾パワーアップ

ノーマル弾のバルカンがミサイル弾にパワーアップする。



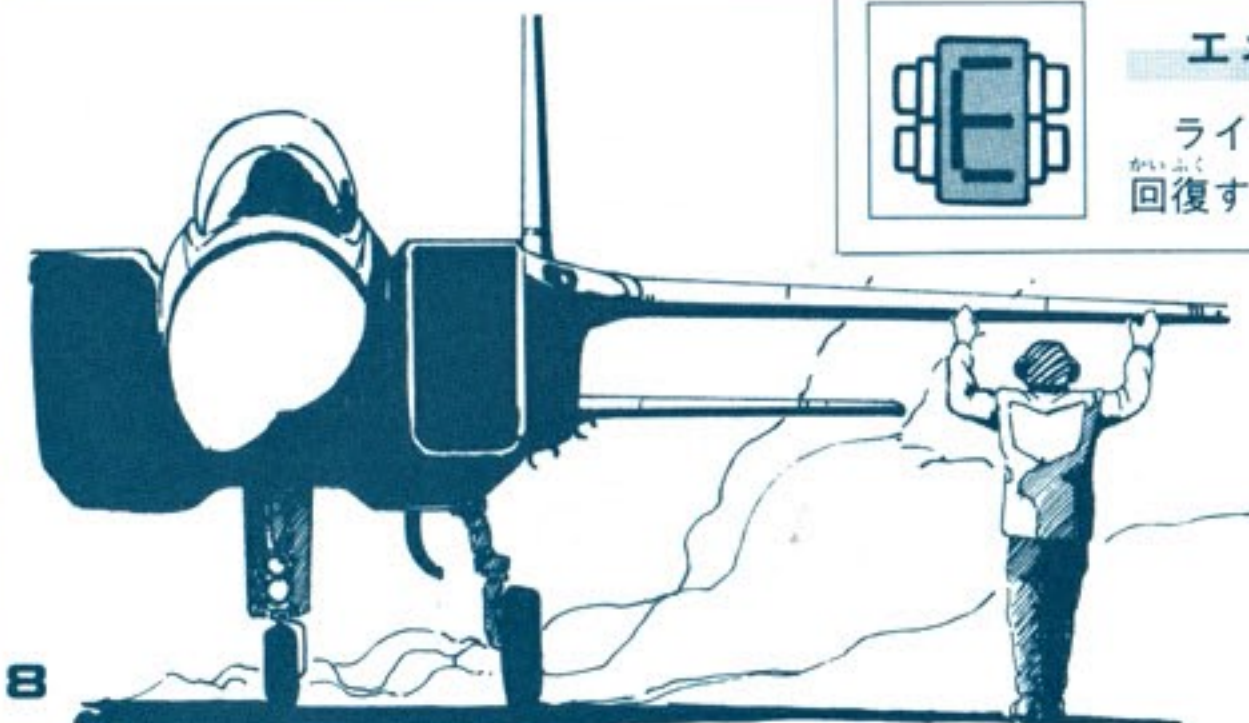
対地弾パワーアップ

対地弾が装備される。最高3段階まで強力になる。



エネルギータンク

ライフゲージが1個分だけ回復するアイテム。



特殊アイテム



フィールド

自機が点滅して、一定時間無敵になる。



ロックオン

敵を自動的に追尾して破壊する、強力なミサイル。



機雷弾

周囲に機雷を射出し、機雷に触れた敵を破壊する。



ハードミサイル

自機の前方に強力なミサイルを発射する。



拡散ミサイル

自機の前方で大爆発して、多数の敵にダメージを与える。



スペシャル

移動スピードが最高になり、自機が分身して攻撃する。

階級ごとに与えられる装備


少佐	大佐	少将	中将	大將
スピードアップ×1 対地弾パワーアップ×1	スピードアップ×2 対地弾パワーアップ×2	スピードアップ×2 対地弾パワーアップ×2 ロックオン×3 機雷弾×3	スピードアップ×2 対地弾パワーアップ×3 ノーマル弾パワーアップ×1	スピードアップ×2 対地弾パワーアップ×3 ノーマル弾パワーアップ×1 ハードミサイル×2 ロックオン×2 拡散ミサイル×2 機雷弾×2 フィールド×1

★ステージ紹介

J・ビーンとH・ジャックを待ちうける
6つのステージを公開するぞ!!

ステージ1

3機の戦闘爆撃機が領空に接近中/
空軍基地より緊急発進のうえ、目標をす
みやかに撃墜せよ!



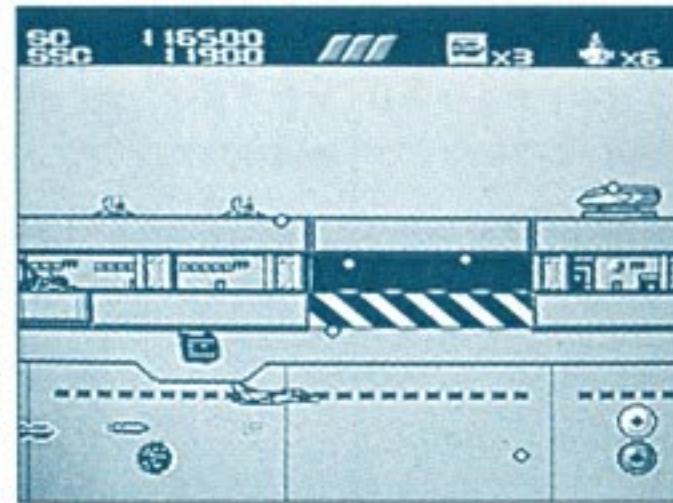
ステージ2

国防庁長官がテロ
組織に誘拐された/
長官の乗った輸送機
を追跡し、エンジン
を破壊して不時着さ
せよ!




ステージ3

ザハン国の大型空
母が、我が国の領海
に侵入した。ただち
に出撃し、大型空母、
ならびに護衛艦を撃
退せよ!



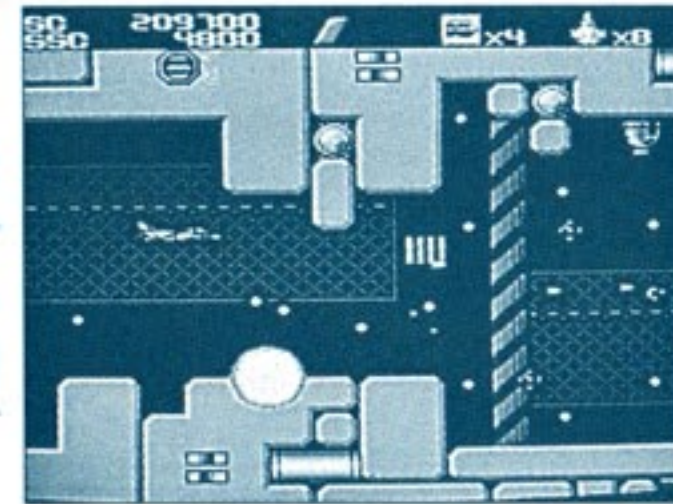
ステージ4

ザハン国内におい
て、電子核ミサイル
実験の兆候がある。
単独でザハン国に潜
入し、ミサイル実験
が事実か偵察せよ!



ステージ5

電子核ミサイル実
験は、なんとしてで
も防がなければなら
ない。敵基地内に侵
入して、電子核ミサ
イルを破壊せよ!



ステージ6

時すでに遅く、電
子核ミサイルは発射
されてしまった。敵
基地より脱出し、ミ
サイルを追跡のうえ
撃墜せよ!!

