

- 1.精密器機ですのて、極端な温度条件下での使用や保管および強いショックをさけてください。
- 2.端子部に手をふれたり、水にぬらすなどよごさないでください。故障の原因となります。
- 3.シンナー・ベンジン・アルコール等の揮発油でふかないでください。
- 4.テレビ画面から、できるだけ離れてゲームをしてください。
- 5.長時間ゲームをする時は、健康のため約1時間ごとに10分~20分の小休止をしてください。
- 6.画面の一部が見えにくくなったり欠けたりしますか、ゲームの進行上特に問題はありせん。

使用上の注意

このたびは、ハドソンのファミリーコンピュータ・シリーズ「スターソルジャー」(HFC-SO)をお買いあげいただきまして、まことにありがとうございます。

ご使用前に取扱説明書、使用上の注意等、この「取扱説明書」をよくお読みいただき、正しい使用法でご愛用ください。

なお、この「取扱説明書」は大切に保管してください。

▲ジョイカーFmkII(1,980円)

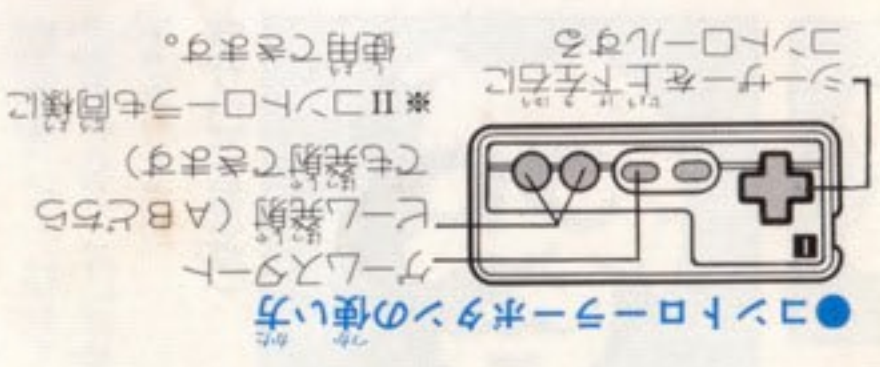


1. テレビ画面からかならず1m以上はなれてプレイすること。近つきすぎると正確な攻撃ができなくなる。
 2. ゲームをする時間は1日に1時間だけにすること。だらだらと長時間もプレイするよりは、1時間だけ集中してプレイしたほうがよくなるの早いんだ。
 3. 1本のソフトに集中してプレイすること。いろいろなソフトにつきつきと手を出しているようでは、絶対にうまくならないぞ。
 4. 指をきたえて高速連射をマスターしよう。連射が木桶意なキミには、1秒間に最大16.5発射する1かむことのできるんじ。
- えはゲームの流れをつ



1. 高橋名人のワンポイントアドバイス

1. ゲームの天衣無縫な人からゲームがうまくなるための3つのポイントがあるんだ。このポイントを守れば、キミも名人になれるかも……。
2. ゲームをする時は1日に1時間だけにすること。だらだらと長時間もプレイするよりは、1時間だけ集中してプレイしたほうがよくなるの早いんだ。
3. 1本のソフトに集中してプレイすること。いろいろなソフトにつきつきと手を出しているようでは、絶対にうまくならないぞ。
4. 指をきたえて高速連射をマスターしよう。連射が木桶意なキミには、1秒間に最大16.5発射する1かむことのできるんじ。
5. スターブレイン登場
こいつをやっつけばエリアクリア。破壊できずに逃げられると、エリアの途中にもどされる。
6. ワープネクストエリア
スターブレインをやっつけると、つぎのエリアにワープできる。
7. ビッグスターブレイン登場
4, 8, 12, 16の各エリアの最後に登場する最強の敵。逃げられないようにがんばろう。
8. ミッションコンプリート
16エリアのビッグスターブレインを破壊したとき、キミの任務は終了。そして……。

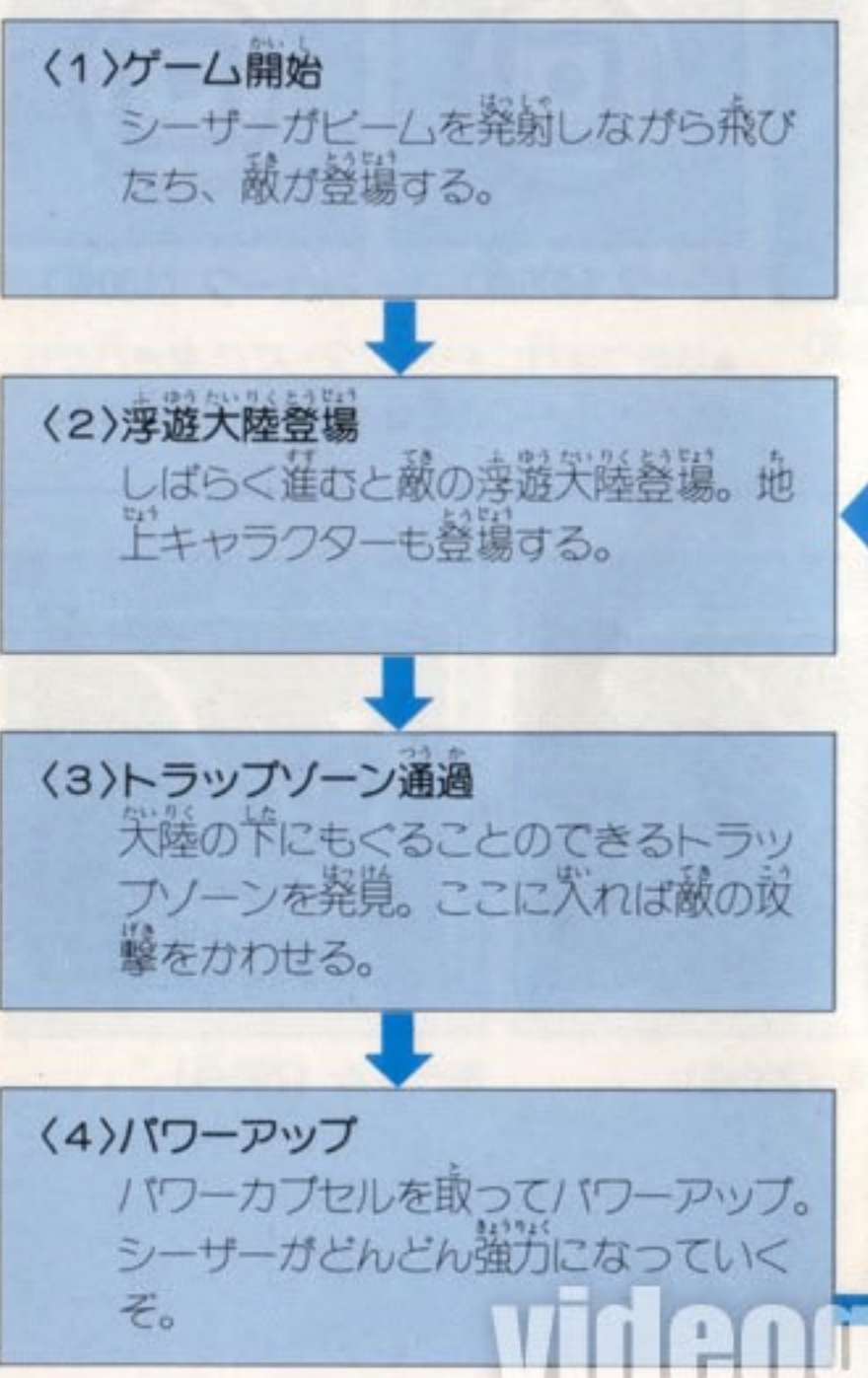


1. ゲームの天衣無縫な人からゲームがうまくなるための3つのポイントがあるんだ。このポイントを守れば、キミも名人になれるかも……。
2. ゲームをする時は1日に1時間だけにすること。だらだらと長時間もプレイするよりは、1時間だけ集中してプレイしたほうがよくなるの早いんだ。
3. 1本のソフトに集中してプレイすること。いろいろなソフトにつきつきと手を出しているようでは、絶対にうまくならないぞ。
4. 指をきたえて高速連射をマスターしよう。連射が木桶意なキミには、1秒間に最大16.5発射する1かむことのできるんじ。
5. スターブレイン登場
こいつをやっつけばエリアクリア。破壊できずに逃げられると、エリアの途中にもどされる。
6. ワープネクストエリア
スターブレインをやっつけると、つぎのエリアにワープできる。
7. ビッグスターブレイン登場
4, 8, 12, 16の各エリアの最後に登場する最強の敵。逃げられないようにがんばろう。
8. ミッションコンプリート
16エリアのビッグスターブレインを破壊したとき、キミの任務は終了。そして……。

2. ゲームストーリーと遊び方

1. ゲームの天衣無縫な人からゲームがうまくなるための3つのポイントがあるんだ。このポイントを守れば、キミも名人になれるかも……。
2. ゲームをする時は1日に1時間だけにすること。だらだらと長時間もプレイするよりは、1時間だけ集中してプレイしたほうがよくなるの早いんだ。
3. 1本のソフトに集中してプレイすること。いろいろなソフトにつきつきと手を出しているようでは、絶対にうまくならないぞ。
4. 指をきたえて高速連射をマスターしよう。連射が木桶意なキミには、1秒間に最大16.5発射する1かむことのできるんじ。
5. スターブレイン登場
こいつをやっつけばエリアクリア。破壊できずに逃げられると、エリアの途中にもどされる。
6. ワープネクストエリア
スターブレインをやっつけると、つぎのエリアにワープできる。
7. ビッグスターブレイン登場
4, 8, 12, 16の各エリアの最後に登場する最強の敵。逃げられないようにがんばろう。
8. ミッションコンプリート
16エリアのビッグスターブレインを破壊したとき、キミの任務は終了。そして……。

4. スターソルジャーゲーム進行表



※/ビームは敵の体当たりには通用しない。また、弾を1発受けると3方向にビームを発射できなくなり、5発受けると/ビームが消える。/ビームを付けた状態で/ビームを発射すると、画面上の敵空中キャラクターをすべて破壊することができる。

形態	攻撃	防御	移動
0	動きも遅く、ビームを単発でしか発射できない。	動きも遅く、ビームの連射ができ	動きも遅く、ビームの連射ができ
1	動きも遅く、ビームの連射ができ	動きも遅く、ビームの連射ができ	動きも遅く、ビームの連射ができ
2	動きも遅く、ビームの連射ができ	動きも遅く、ビームの連射ができ	動きも遅く、ビームの連射ができ
3	動きも遅く、ビームの連射ができ	動きも遅く、ビームの連射ができ	動きも遅く、ビームの連射ができ

3. シーザーのパワーアップ

1. ゲームの天衣無縫な人からゲームがうまくなるための3つのポイントがあるんだ。このポイントを守れば、キミも名人になれるかも……。
2. ゲームをする時は1日に1時間だけにすること。だらだらと長時間もプレイするよりは、1時間だけ集中してプレイしたほうがよくなるの早いんだ。
3. 1本のソフトに集中してプレイすること。いろいろなソフトにつきつきと手を出しているようでは、絶対にうまくならないぞ。
4. 指をきたえて高速連射をマスターしよう。連射が木桶意なキミには、1秒間に最大16.5発射する1かむことのできるんじ。
5. スターブレイン登場
こいつをやっつけばエリアクリア。破壊できずに逃げられると、エリアの途中にもどされる。
6. ワープネクストエリア
スターブレインをやっつけると、つぎのエリアにワープできる。
7. ビッグスターブレイン登場
4, 8, 12, 16の各エリアの最後に登場する最強の敵。逃げられないようにがんばろう。
8. ミッションコンプリート
16エリアのビッグスターブレインを破壊したとき、キミの任務は終了。そして……。

HUDSON GROUP HUDSON SOFT

本社・ハドソン札幌 〒062 札幌市豊平区平岸3条5丁目1-18
ハドソンビル ☎011-841-4622

ハドソン東京 〒162 東京都新宿区市谷田町3丁目1-1ハドソンビル ☎03-260-4622

ハドソン大阪 〒556 大阪市浪速区下寺2丁目3-2 ☎06-644-4571

その他の営業所：東北・名古屋・広島・福岡

ファミリーコンピュータ・シリーズ HFC-SO

STAR SOLDIER

取扱説明書

とりあつかい せつ めい しょ


HUDSON GROUP HUDSON SOFT

ファミリーコンピュータは任天堂の商標です。


5. 敵のキャラクター

敵キャラクターは空中物と地上物に分けられる。たくさんの種類があり、動きも複雑なので、敵の特徴をおぼえておくと便利だ。

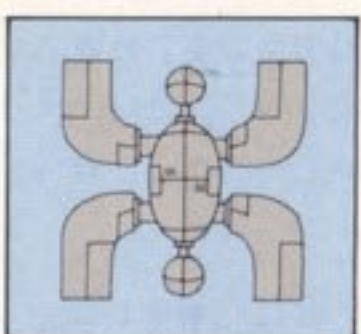
空中キャラクター



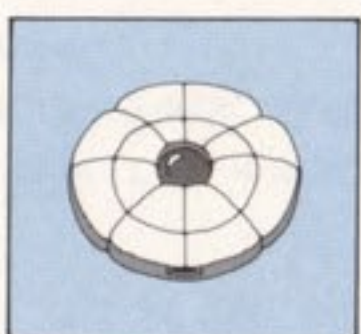
レウス (100点)




ベンド (300点)



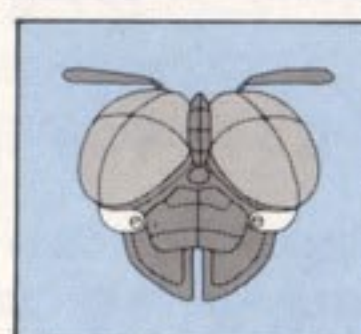
ソレル (200点)



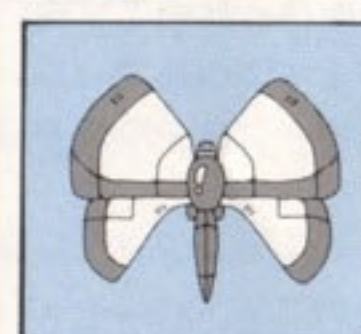
ルダン (100点)



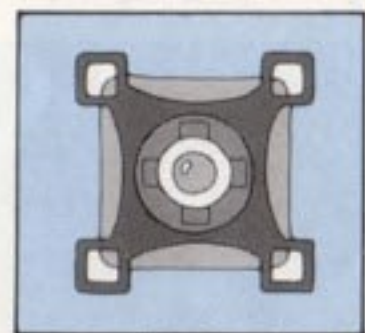
ドラク (300点)




ジェラ (100点)




カティス (200点)



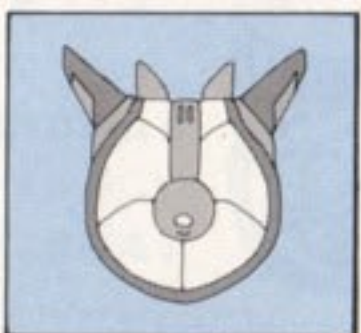
ティダ (100点)



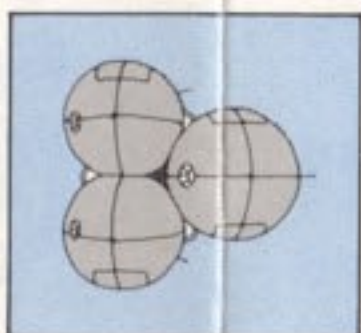
カルゴ (100点)



バタフ (100点)




バトラ (400点)



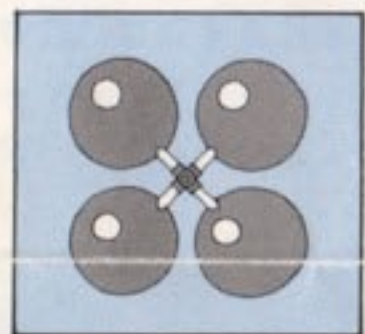
グハ (200点)



テミス (100点)




ステリア (100点)



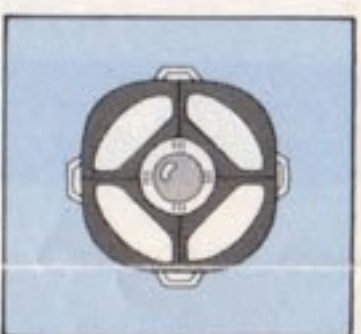
スラント (400点)



エイフ (300点)



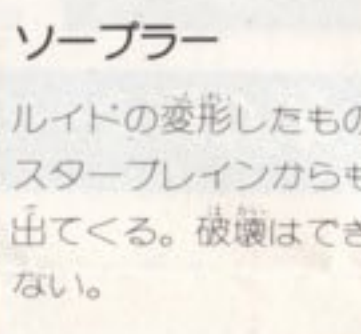
メルス (100点)



リーテ (300点)




ルイド (200点)




ソーブラー

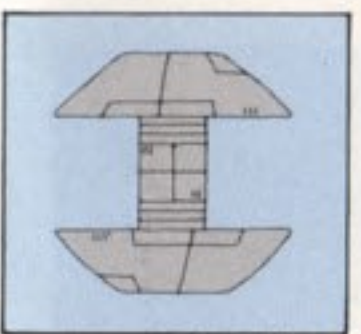
ルイドの変形したもの。スターブレインからも出てくる。破壊はできない。




テュラ (100点)




リアード (100点)



プリング (100点)



ヤール (200点)



プリズン (200点)

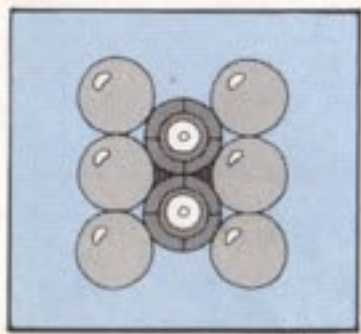


ビータ (400点)




リ्यूク (100点)


▲ふたつは同じキャラクターだが、動き方がちがう。リ्यूクの方は1発撃つと分裂する。



アトリス (100点)




ビーグ (200点)




メーバ (100点)



ラザロ(1000点)
合体重撃。ビーム16発で破壊できるが、なにが秘密があるそうぞ。

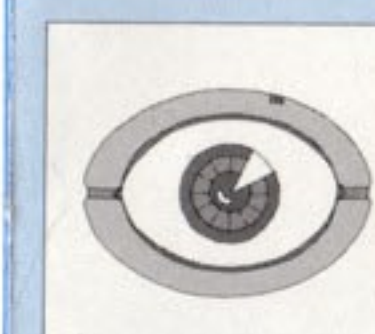


▲ビッグスターブレイン



◀スターブレイン

各エリアの最後に登場する敵の人工頭脳。スターブレインは中心部に32発ビームを撃ちこめば破壊できる(5,000点)。4,8,12,16エリアに出てくるビッグスターブレインは4つの砲台(各5,000点)をこわしてからでないと、中心部を破壊できない(中心部も5,000点)。一定時間内に破壊できないと逃げられ、シーザーがエリアの途中までもどされる。



ジェリコ(1000点)

2機同時に出現する。どちらか1機にビームを16発撃ちこむと破壊できる。画面上のすべての空中キャラクターを誘惑する。

地上キャラクター



◀ゼグ


地上のきまつた場所にビームを当てると出現する。破壊すれば500点以上。



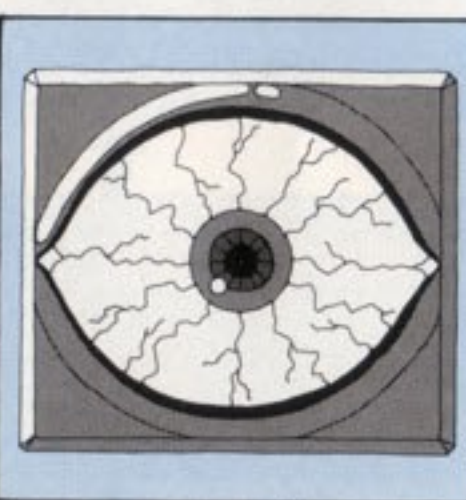
トルード (400点)




アソソ (100点)




グラティス (100点)



テライラ (2000点)



ボルバス (200点)



ホーネル (200点)

★高得点をねらうために

高得点の秘密は、ゼグ、テライラ、ラザロに隠されている。この3つのキャラクターを徹底的に研究すれば、キミも高得点がねらえるぞ。また、ここには出ていない秘密のキャラクターもあるので、さがしてみよう。