

namcot

スターウォーズ

とりあつかいせつ めい しょ
取扱説明書

STAR
WARS



TM & © Lucasfilm Ltd. (LFL) 1987. All rights reserved. Trademarks owned by Lucasfilm Ltd. (LFL) and used by Namco Limited, under authorization.
©1987 NAMCO LTD., ALL RIGHTS RESERVED

「遊び」をフリエイトする
株式会社 ナムコ

〒146 東京都大田区多摩川2-8-5 ナムコット係 ☎03(756)7651

●故障等のお問い合わせは、お買い求めのお店、もしくは下記まで

(株)ナムコ・サービスセンター

〒222 神奈川県横浜市港北区榎町2-1-60 ☎横浜045(542)8761

videogameden



このたびはナムコット・ゲームカセット「スター・ウォーズ」をお求めいただきまして、まことにありがとうございます。プレイの前にお読みいただきますと、より楽しく遊ぶことができます。

- 1 **ものがたり** 遙か彼方の銀河系で、凶悪な帝国に反乱が起った……………1
- 2 **登場キャラクター** スペース・ファンタジーのビッグスターたち……………2
- 3 **ゲームの進め方** 6つの星で仲間を救い、デススターを破壊せよ！……………4
- 4 **惑星での戦い** 基本操作／アイテム／サブ画面／フォース……………8
- 5 **宇宙空間の戦い** ファルコン号を操作して、敵機を撃墜しよう！……………14
- 6 **デススター・トレンチの戦い**……………16
- 7 **銀河帝国を守るモンスターだ！**……………18
- 8 **使用上の注意** カセットはやさしくあつかってあげようね……………21

STAR WARS®

昔むかし、はるか彼方の銀河系で、凶悪な銀河帝国軍の圧政に耐えかねた人びとが反乱を企てた。激戦のさなか、レイア姫やハン・ソロをはじめとする反乱軍のリーダーたちは、次々とダースペイターの手中に落ちてしまう。仲間を救うため、ルークは単身、帝国軍に戦いを挑んだ！

2 登場キャラクター



ルーク・スカイウォーカー

砂漠の惑星タトゥーイン出身の青年。ジェダイの騎士として帝国軍に挑む。

レイア・オーガナ姫

アルテラーン星の王女で、実は反乱軍のリーダー。



ハン・ソロ船長

ファルコン号を駆る命知らずのパイロット。



チューバッカ

身長8フィートの猿人で、怪力の持ち主。

スペース・ファンタジーのビッグスターたち



R2-D2(アールトゥ)

どんな物でも直せる多目的修理ロボット。

C-3PO(スリーピオ)

人間型通訳ロボットで600万種類の言葉を話す。



ベン・ケノビ

フォースの使い方を伝授する元ジェダイの騎士

ダースベイダー

邪悪なフォースでルークたちの前に立ちはだかる悪の権化。



3 ゲームの進め方

■キミは若きジェダイの騎士、ルークです。6つの惑星に捕われた6人の仲間を救いだし、最後にデススターを破壊して下さい。ルークはスタート時に3人おり、全員（全機）やられるとゲームオーバーです。



●惑星での戦い

惑星内ではルークが帝国軍に侵入して、戦いをくり広げます。ライトセーバーやフォース（理力）を駆使して進み、ダースベイダーのイリュージョン（幻影）を倒し、仲間を助けて脱出します。

6つの星で仲間を救い、デススターを破壊せよ！



●宇宙空間での戦い

仲間を救うと次の星へ移動します。ファルコン号を操作して、敵の戦闘機を一定数やっつけないと着陸できません。



●デススター・トレン

ちでの戦い こうして6人の仲間を救い出すことができれば、いよいよ反撃開始！ Xウィング戦闘機を操作し、制限時間内にデススターを破壊して下さい。

■スペース・マップ

■広大な宇宙を駆けめぐり、仲間を救い出せ！

これがスター・ウォーズの舞台となる銀河の姿。ひとつの星には1人ずつ、仲間が囚われの身となっているのです。

タトゥーイン

仲間の危機を知らせるため、R2-D2が不時着する星だ！

ケッセル

けわしい山岳地帯をぬけ、ベン・ケノビを救いだそう！

デススター

デススターは2度登場する。仲間を助けるとき、そして最後にXウィング戦闘機で攻撃するときだ。

イスカロン

水の惑星の異名をとるイスカロン。泳ぎながらの戦闘はきびしいぞ。

ヤビン

最後の仲間が待つヤビンの第4衛星。敵の攻撃もいっそう強烈だ！

ティナ

地面が氷でおおわれていて、思うように歩けない星。注意して進め。

4 惑星での戦い

■ゲームを始める時は、セレクトボタンで、NOVICE MISSION (初心者用) か PRO MISSION (上級者用) を選び、スタートボタンです。

惑星内ではルークを操作します。武器やフォースを使い、敵の攻撃や仕掛けられた罠を切りぬけてゆき、ダースベイダーのイリュージョンを倒し、仲間を救います。

＋ボタン

ルークの移動に使います。

セレクトボタン

ミッションを選択します。

スタート・ポーズボタン

ゲームのスタートと、サブ画面を出すときに使います。

A ボタン

ジャンプするときに使います。

B ボタン

ライトセーバーを使います。

イリュージョンを倒し、仲間を助け脱出しよう！

■ルークの基本操作をマスターしないとクリアは難しいぞ！



ライトセーバー

ライトセーバーを使って敵を倒します。種類によっては、石を破壊することもできます。



ジャンプ

A ボタンを押した長さでジャンプ力は変わります。自在に跳べるようになって下さい。



はしご

はしごやツルがあった場合は、＋ボタンを上下に動かして、登り降りします。



水の中

水中エリアでは＋ボタンで移動、B ボタンで攻撃します。A ボタンは使いません。

■アイテム

■これさえあれば攻略もグッと楽になるぞ！

コース中にはアイテムが落ちてることがあります。レーザーガン、ランドスピーダー、1UPの3種類あり、便利なものばかりですので確実に取って進みましょう。



レーザーガン

ライトセーバーのかわりにレーザーガンを撃てます。遠くの敵もこれで倒せるよ。



ランドスピーダー

障害物などに触れない限り、敵を倒して進めます。Aボタンで上昇もできます。



1UP

説明するまでもない御存じ1UP。ルークが1人増えるので絶対に取りましょう。

■サブ画面の見方

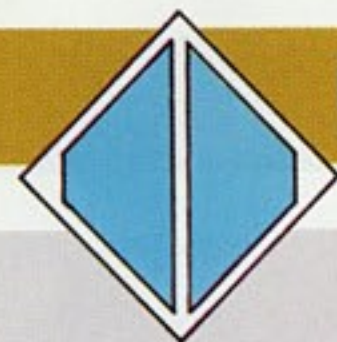


●サブ画面の見方

スタートボタンを押すと、サブ画面を見ることができます。画面には現在もっているフォース(次のページで紹介します)、使える能力、助けた仲間、ルークの残り数が表示されます。能力や仲間を使うときは、カーソルを+ボタンで移動させ、Aボタンで決定して下さい。

●仲間について

助けた仲間たちは、ルークが困ったときにアドバイスをしてくれることがあります。サブ画面を出して、カーソルを移動させ、協力してくれるような仲間を選んでAボタンを押して下さい。



■フォースの威力

■フォース（理力）を使って、ピンチを切りぬけろ！

フォース（理力）を集めることにより、ルークはいろいろな能力を使うことができます。

敵を倒すか、特定の石を破壊すると出現します



ので、それを取っていった下さい。大きいものは2F（フォース）、小さいものは1F。（ミッションによって違います。）

フォースは、種類によって消費する量がちがいます。残り量に、注意して闘いましょう。サブ画面を出し、使う力にカーソルを合わせ、Aボタンで実行して下さい。



ポーズ → + で選択 → A ボタンで決定だっ！



ランニング

走力とジャンプ力がアップ。



ストップ

敵の動きを一定時間止めます。



ライトニング

剣の先からビームを発射。



サンダー

画面内の敵を一瞬で倒せます。



バリア

無敵になります（例外もある）。




フロート

空中を飛ぶことができます。



謎のフォース

なにがおこるか解っていません。



5 宇宙空間の戦い

■星から星へ移動するときは、宇宙空間での戦闘をクリアしなければなりません。画面は3Dタイプとなり、襲いかかるTIEファイターをファルコン号で撃墜して下さい。一定の数を倒すと、惑星へ着陸できます。




●レーザーの使い方

＋ボタンで移動し、Bボタンを押すとレーザー砲で攻撃できます。

●バリアの使い方

敵の弾が命中し

そうになったら、Aボタンでバリアを張ってかわすことができます。ただし3回までしか使えません。



◀ミレニアム・ファルコン号▶

ハン・ソロが密輸用に使っていた宇宙船。超光速航行を可能にするなどエンジンに大改造が加えられている。


6 デススター・トレンチの戦い

■遂に決着のときが来た。Xウィングに乗りこみデススターへ突撃だ！

6つの星をまわり、仲間全員を救い出すと、最後はデススターを攻撃します。Xウィング戦闘機で敵を倒しながら進み、制限時間内にデススターの中心にプロトン魚雷を撃ちこむのです。全機失うか、制限時間を越えるとゲームオーバーになります。

■Xウィングの操作法

✦ ボタンを左右に入れてコース移動、上下でスピードを変えることができます。Bボタンではレーザー砲を撃ちます。中心部へのプロトン魚雷攻撃は自動的に撃てます。



●アイテム

コース上には1UPとタイムの2種類のアイテムが出現します。1UPは自機を1機増やし、タイムは時間が進むのを止めるものです。タイムを全部見逃してしま


うと制限時間にはとても間に合いませんから、ぜひ取って下さい。




タイム



1UP




7 銀河帝国を守るモンスター



サソリベイダー

タトゥーインに登場するイリュージョンの正体。



ストームトルーパー

白い装甲宇宙服とヘルメットをまとった帝国軍の突撃隊員。

マリティマ

山岳地帯に住む、猛毒をもつ蛇。



ブラウラー

デススター内を浮遊する偵察用ロボット。



エレスパッド

ルークの前に、最初にたちはだかる敵だ。



ギャオスベイダー

ケッセルのイリュージョンの正体上空から襲いかかってくるぞ。



ポッサム

これ自体は弱いですが、他の敵との複合攻撃には注意せよ！