



K.AMUSEMENT
LEASING CO.

発売元：ケイアミューズメントリース株式会社

ファミコン事業部 〒102 東京都千代田区平河町1-5-3 大和屋第二ビル4F 大 阪 支 店 〒530 大阪市北区西天満3-6-22 北天満ビル

イカリ
超II
IKARI
DOGOSOKEN

任天堂 ファミリーコンピュータ

取扱説明書

ファミリーコンピュータ・ファミコンは任天堂の商標です。

©1988 K.AMUSEMENT LEASING CO.

KAC-DS



このたびは、KACのファミリーコンピュータ用ゲームカセット「怒II(イカリII)」(KAC-DS)をお買いあげいただきまして、誠にありがとうございます。

「怒II(イカリII)」をいっそう楽しく遊んでいただくために、ご使用前に、取扱い方、使用上の注意等、この「取扱説明書」をよくお読みいただき、正しい使用法でご愛用ください。

なお、この「取扱説明書」は大切に保管してください。

使用上の注意

- 精密機器ですので、極端な温度条件下での使用や保管等また強いショックは避けて下さい。また、絶対に分解しないでください。
- 端子部に直接手を触れたり、水にぬらすなど汚さないようにしてください。
- ケースが変質・変形する恐れがありますので、シンナー・ベンジン・アルコール等の揮発油ではふかないでください。

ストーリー

將軍直々に特別休暇を貰ったラルフとクラークはその旅行中、特別機ごと時空の歪みに巻き込まれた。

「選ばれし者たちよ、闇を引き裂き失われた光を取り戻し、滅亡の淵から我々を救い出してほしい…。」そう語りかけてきた言葉は、これから起こる何かを2人に教えているかのようであった。

戦争のプロと自他ともに認める2人には、たとえ休暇中であっても戦いはついて回るのだ。

「巻き込まれたからには、仕方がないぜ」そう腹を決めたラルフとクラークは、また新たな戦いに挑むのだった…。

コントローラーの操作方法

●スタートボタン

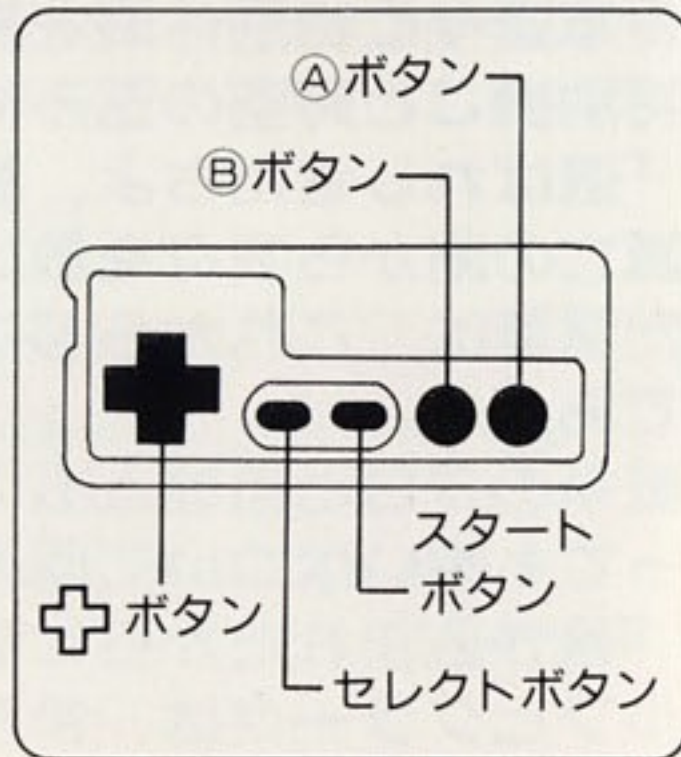
タイトル画面時に押すとゲームがスタート。
ゲーム中はポーズボタンとして使用できます。

●セレクトボタン

1Pか2Pの選択をします。また、サブ画面操作中にも使用します。(P. 4~5参考)

●Aボタン

このボタンで操作できる武器には手榴弾と地雷があります。また、サブ画面操作時にも使用します。



●Bボタン

このボタンで操作できる武器には、銃、剣、バズーカ、ブーメランがあります。また、サブ画面操作にも使用します。

●+ボタン

主人公が上方へ移動します-----
主人公が左側へ移動します-----

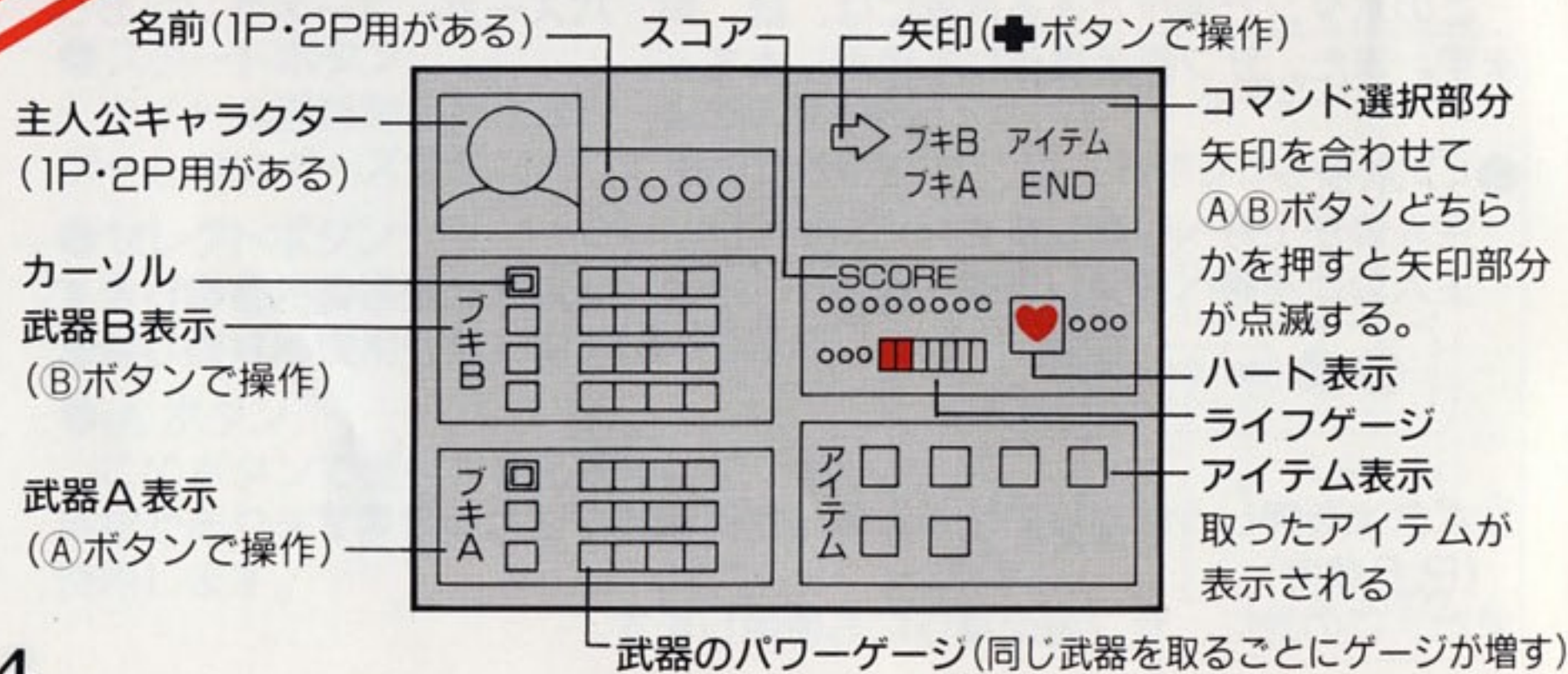
----- 主人公が右側へ移動します
----- 主人公が下方へ移動します

A diagram of a directional pad (D-pad) with four arrows pointing up, down, left, and right. Each arrow has a dot at its tip and is connected to a text label by a dashed line.

Bボタンを押しっぱなしにするとストップ機能がはたらきます。
(P. 6参考)

また、この他に、サブ画面操作にも使用します。

サブ画面の説明



●サブ画面の呼び出し方

ゲーム・プレイ中にセレクト・ボタンを押すと1P側のサブ画面が表示されます。2P側のサブ画面を呼び出すには、1Pの画面上でENDを選びA/Bボタンのどれか1つを押すと2P側のサブ画面が表示されます。もう一度ENDを選ぶとゲーム画面に戻ります。

※ただし2人でプレイ中に1P側が先に終わった場合セレクトを押すとすぐに2P側のサブ画面が表示されます。

●武器やアイテムを取り替える方法

コマンド選択で矢印を取替えたい所に合せ、A/Bボタンのどれか1つを押すとカーソルが点滅します。そのカーソルを操作し替えたい武器やアイテムに合せA/Bボタンどれか1つを押すと入れ替ります。選び終わったらコマンド選択ENDを選ぶとゲーム画面に戻ります。

遊び方

●ストップ機能

Ⓑボタンを押しながら⊕ボタンで主人公を操作すると、主人公の上半身が一定方向に固定され、移動しながら攻撃ができます。この時武器はⒷボタンの武器を自動発射して攻撃します。

Ⓑボタンを放した時点で、ストップ機能は解除されます。

●[BAR]に入れ!

各エリアに一箇所[BAR]の看板があり、入口の前に居る闇の商人に[BAR]の入場料を払って中に入ります。中には数人の賞金稼ぎがいて、その中の一人を選んで決闘を申し込もう。勝てば♡がもらえるが、負けると身ぐるみはがされて追い出されてします。

●闇の商人とは…

この闇の商人はバーの中にいて主人公に商品を売りに来る。

ハートの数によって買物ができる。商品は武器やアイテムで、ハートの数と品物の値段が合わないと売ってくれない。

闇の商人




BIGキタロー



チョン



ピン



賞金稼ぎトリオ

●武器やアイテムはサブ画面を操作することによって取り替えることができます。

パワーアップアイテム

色々なアイテムは岩の中やピラミッドの中に隠されています。
取ったアイテムはストックされますが、主人公が死んでしまうと、
今までストックされていたアイテムは全て消えてしまうので使わな
いしていると損をするよ！



雷POW

一瞬イナズマが走り画面上に
居る敵を倒してしまう威力が
ある



ウイングPOW

背中に羽根が現れ、飛ぶ事が
できる。



ヨロイPOW

これを取るとヨロイを装着
する事ができ、敵の弾を跳
ね返す事ができる。



アローPOW

1回限りしか使う事はでき
ない。



タイムPOW

BARの場所まで戻る事が
できる。



ライフPOW

減っているライフゲージを、
もとに戻す事ができる。



得点ボーナス

表示されている点数がスコ
アにプラスされる。

武器について

一度取った武器をさらに取ると、その武器のゲージが増え、ゲージ一杯になるとその武器は最高のパワーアップ状態になります。パワーアップ状態は主人公が死ぬまで有効ですが、コンティニューして再スタートした場合、武器は残りますがパワーは最底ラインまで下がってしまいます。

剣先から弾を発射でき、振れば敵を切る事もできます。2人が剣を取り、2人の剣が輝いた時何かが起こる。



剣

上から飛んで来る爆弾を防ぐ事ができない。

小型の敵や、四方八方から敵が来た時に、確実に狙って撃てるうえ連射ができる。



マシンガン

敵の種類によっては、通用しない敵もいる。

弾を発射した方向の直線上にある一定の距離内の敵や壁などを破壊できる。



バズーカ砲

この武器は、連続して撃つ事ができない。

ブーメランの飛ぶ軌道上に居る敵を倒す事ができる。



ブーメラン

使い慣れるのに少し時間が必要とするが慣れてしまえば、面白い武器になる。

岩や壁を破壊する事が出来る。障害物のむこう側にいる敵を倒せる。



手榴弾

距離を誤り、外れると逆に追い込まれてしまう事がある。

敵を待ち伏せする時や岩場で身動きがとれなくなった時に使う武器。



地雷

爆発するのに時間がかかるのでその間にやられる危険性がある。

主な敵キャラの紹介

じゃーん!



《キタロー》



わいや!

《ラルビー》



《ギドラ・ミニ》




《モデア》

でっ!



《ブエリー》

よ・よ!



《ジーゴイル》



にーっ!

《ヤーガ》

ぴょん!



《リトルスーダー》




うひょ!

《ゼバブ》

むおおー!



《ジャイアント・スーダー》



《イクロス》



《ガップ》