

©1985 JALECO LTD.

※第2弾「フォーメーションZ」近日発売予定!

企画・制作・お問い合わせは――

JALECO® 株式会社 **ジャレコ**

〒158 東京都世田谷区上用賀 5-24-9
TEL 03-420-2271

取扱店

ファミリーコンピュータ™

EXERION

JF-01
エクセリオン

取扱説明書

JALECO®



ファミリーコンピュータ™は任天堂の商標です。

このたびはジャレコ・ファミリーコンピュータ用カセット「エクセリオン」をお買い上げいただきまして誠にありがとうございます。「エクセリオン」を楽しくプレイしていただく為に、ご使用前にこの「取扱説明書」をよくお読みいただき、正しい使用法でご愛用ください。

----- ○ -----

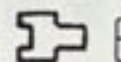
● 使用上の注意

- カセットを交換する時には、必ず電源を切ってから行なってください。
- 精密機器ですので、極端な温度条件下での使用や保管、強いショック等は避けてください。また絶対に分解しないでください。
- 端子部に直接手を触れたり、水にぬらしたりしないでください。

1. 操作方法およびゲーム進行

●コントローラーの操作

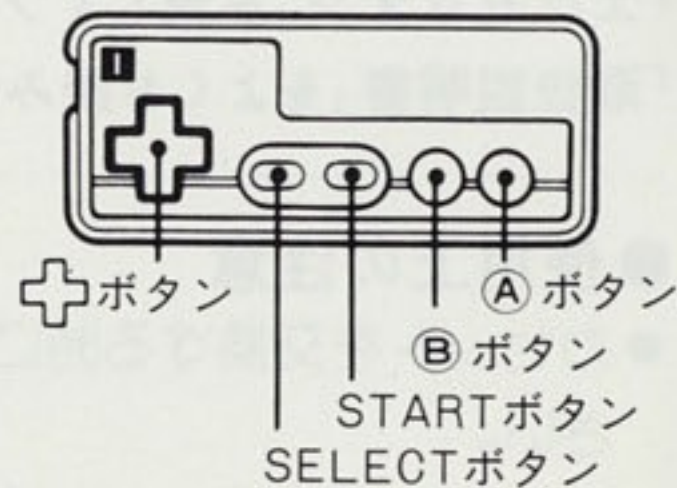
●SELECTボタン

タイトル画面で、このボタンを押すと  印が移動します。

1 PLAYERか2 PLAYERかを選んでください。


●STARTボタン

このボタンを押すとSELECTボタンでセットしたゲームが始まります。またゲーム中に押すとゲームがストップし、もう1度押すと再スタートします。



●1人でプレイする場合はⅠコントローラーを、2人でプレイする場合はⅠ、Ⅱコントローラーを使用します。

● ボタン



●Aボタン

このボタンを押すとシングルビームが発射されます。

●Bボタン

このボタンを押すとデュアルビームが発射されます。


●エクセリオンのゲーム進行

●ストーリー

宇宙世紀2991年、青銀河CP
17ゼニスの第6惑星「エクセ
リオン」は、かつて友好関係
にあった第7惑星「ゾルニ」
の奇襲攻撃を受けた。

ゾルニ軍撲滅のため、エクセ
リオン軍の最新鋭迎撃機「フ

3 アイターEX」はつぎつぎと発進していった……。



●パターン展開

全部で8パターンあり、1・5/パターンは山岳地帯、2・6/パターンは草
原、3・7/パターンは未来都市、4・8/パターンは遺跡と次々にパターン
が展開していきます。また4パターンごとにボーナスステージがあ
ります(P7参照)。敵キャラクターはパターンごとに次々と変わり、
変幻自在な動きで襲ってきます。

ファイターEXをうまくコントロールし、敵の攻撃を避けながら、デ
ュアルビームとシングルビームを使って高得点をめざしてください。

☆最高得点は電源スイッチを OFF にするか、リセットボタンを押
すと消去されます。

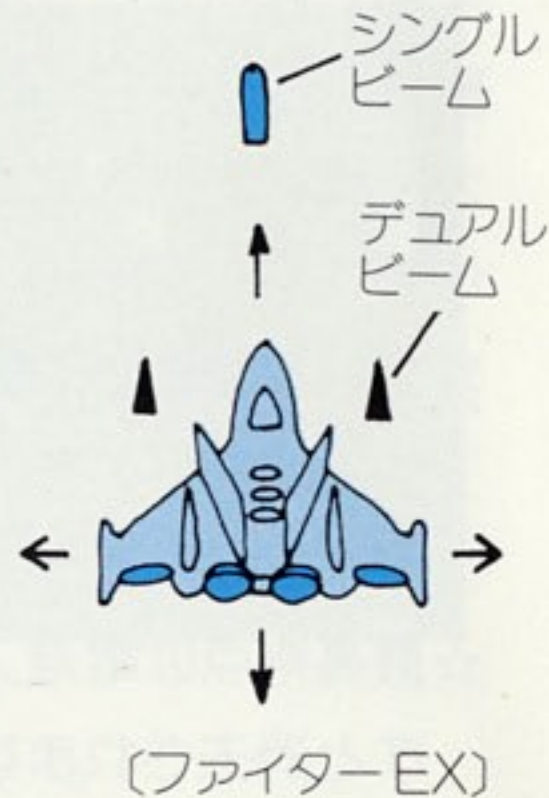
2. 遊び方

●(敵を撃破することによって得点を上げていくゲームです。)

●ファイターEX


デュアルビームとシングルビームを搭載しており、画面内を自由に飛び回ることができます。

- [デュアルビーム]…2発同時に弾を発射でき、チャージに関係なく撃ち続けることができます。
- [シングルビーム]…フルオート発射が可能で強力ですが、敵に命中しない場合は、チャージが、その数だけ減っていき、チャージが0になると使用不可能。ただし弾を敵に命中させるとその数だけ再びチャージされます。




- チャージ(CHARGE)…画面右下に表示された数字は、シングルビームの弾数を表わしています。ゲームスタート時には50発あり、弾が敵に命中しない場合はその数だけ減っていきます。ただし弾を敵に命中させるとその数だけチャージをふやすことができます。

- ファイターEXはスタート時には3機あり、すべてやられるとゲームオーバーです。
(ただし20,000点と50,000点でファイターが1機ずつ追加されます)



●ボーナスステージ

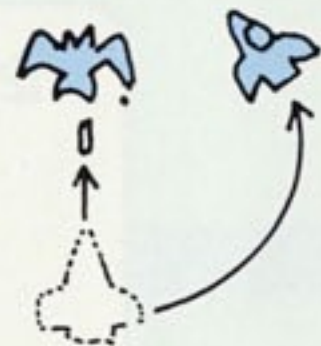
4パターンクリアするごとにボーナスステージが出現します。ボーナスステージでは、チャージに関係なくデュアルビームとシングルビームを発射できます。また敵に当たってもやられません。ここでは敵に当たった数だけチャージに加算され、40機倒した場合はパーフェクトとしてチャージが60加算されます。



△ボーナスステージ

3. テクニック(エクセリオン必勝法)

- ファイターEXは飛行感覚を表現するため、少しずつコントローラーにおくれて反応するようになっています。撃っては逃げる「ヒットアンドアウェイ」戦法が基本だ！
- 初期/パターンでチャージをふやしておくとの後のパターンで楽に戦えるぞっ!!
- 弾を1発もはずさず敵に当てていくと敵のポイントがどんどんアップしていき、高得点が得られる!!
- 各パターンごとにかくれキャラクターが出てくる。どうやって出すかは秘密だが、「ファイターを大切に使い！」とでも言っておこう……。



400、800、……?



さあ、あとは君のテクニックとセンスしだい！ ファイターEX発進!!